

ZOOMの接続・利用 について

「ZOOM」をお使いの際は

- ・通信量が多くなります
- ・電池の消耗が激しくなります。

パケット制限がかかる方は「wi-fi」への切り替えをお勧めします。
また、事前に充電を十分にしておいてください。



次ページからの手順は
iPadで使用した時の画像を引用しています。
お使いの機器によっては、
画面と違う場合がありますが、
手順は同じです。

<手順（概要）>

- 学校からのメールを受け取る（2/17予定）
- ID、パスコードを入力 or URLをクリックして「ZOOM」を開く
- 名前を変更する
- 待機室で待つ
- オープンスクールが始まります

学校とのやりとりでは、「サインイン」（アカウントを登録する）は必要ありません。

「ZOOM」を使用時のミーティングでは、
個人情報や金銭を求められることはありません。
万が一、そのような誘導が現れた場合は、決して応えることなく、
ご家族・学校にご相談ください。

※事前に「Zoom」をダウンロード

ダウンロードの手順については 同送しているもうひとつのファイルをご覧ください。

ダウンロードの際に
個人情報や金銭を求められることは、
ありません。
類似のアプリにご注意ください。
また、学校とやり取りをする分には、
「サインイン」(アカウントを登録する)も
必要ありません。

既にダウンロードされている方は
必要ありません。

①学校からのメールを受け取る(2/17～)

【四天王寺小学校】 3/3 「webオープンスクール」について③ ➤ 受信トレイ x

小学校入試

To 自分

*** 様
ご家族 様

この度は、~~~~~

ミーティングID
999 9999 9999

パスコード
dummy

URL
[https://us02web.zoom.us/j/999 9999 9999?dummydummydummy](https://us02web.zoom.us/j/9999999999?dummydummydummy)

ZOOMを起動し、
ミーティングIDとパスコードを入力
or
URLをクリック

【注意】 学校から届いたID,パスコード,URLを他の人に教えないようにしてください


②名前を変更する

【ご注意】

イリーガルな入室を防ぐために、参加者のお名前を統一させていただきます。
「お名前の変更」をされていない方はルームに入ることができません。



お名前は本校で指定し統一いたします。
(お申しいただいた方に2/24にお伝えします)



これまで端末で「ZOOM」を使用したことがある方も同様に名前を変えてください。



お名前は本校で指定し統一いたします。
(お申しいただいた方に2/24にお伝えします)



誤ってお名前を変更せずに入室した場合は「退出」をして、再度入室しなおしてください。



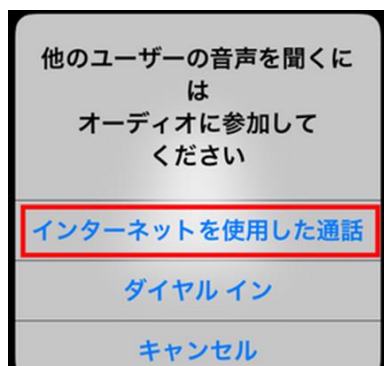
「ZOOM」では他の方を閲覧することができます。ご自身のお名前入室することにご不安を感じる方もいらっしゃいますので、皆様のお名前を統一させていただきます。

③プレビューを確認し、「ビデオなしで参加」を選ぶ

「ZOOM」では、他の参加者を閲覧することができます。
ご自身のお顔が移らないようにすることをお勧めします。

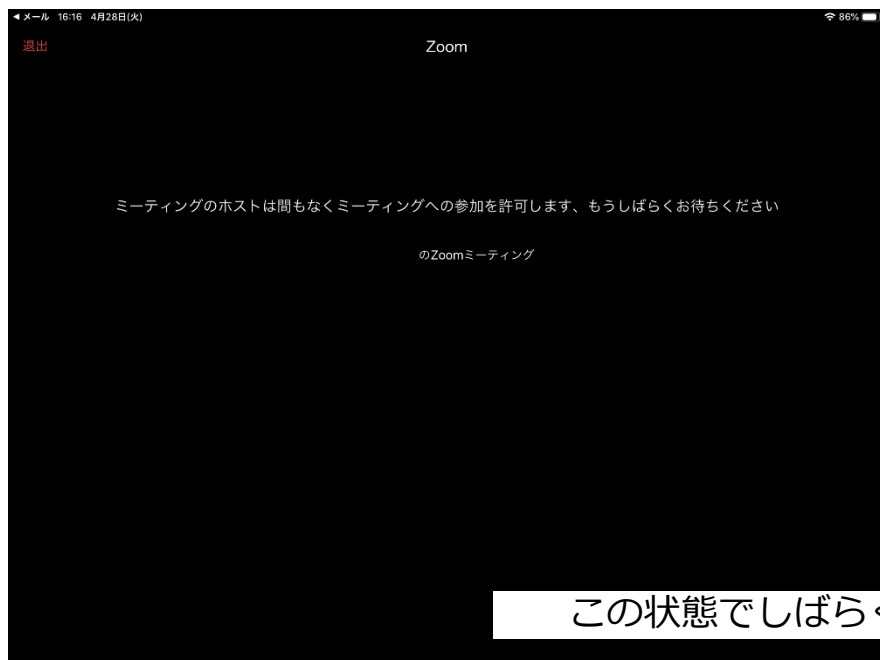


途中で何度か「許可」を求められることがあります。
全て許可していただいて問題ありません。
※内容によってご家庭で判断していただいても結構です。



【ご注意】
左記の表示が出たときは
「インターネットを使用した通話」を
選んでください。
※「ダイヤルイン」を選ぶと通話料金がかかります。

④承認を待つ



⑤webオープンスクールが始まります

3/3（水） 9:30開会

プログラム

9:30	開会
9:35	児童による学校紹介
9:40	授業公開
10:25	英語スピーチ大会受賞者紹介
10:45	授業公開
11:30	終了

公開授業例

探究授業

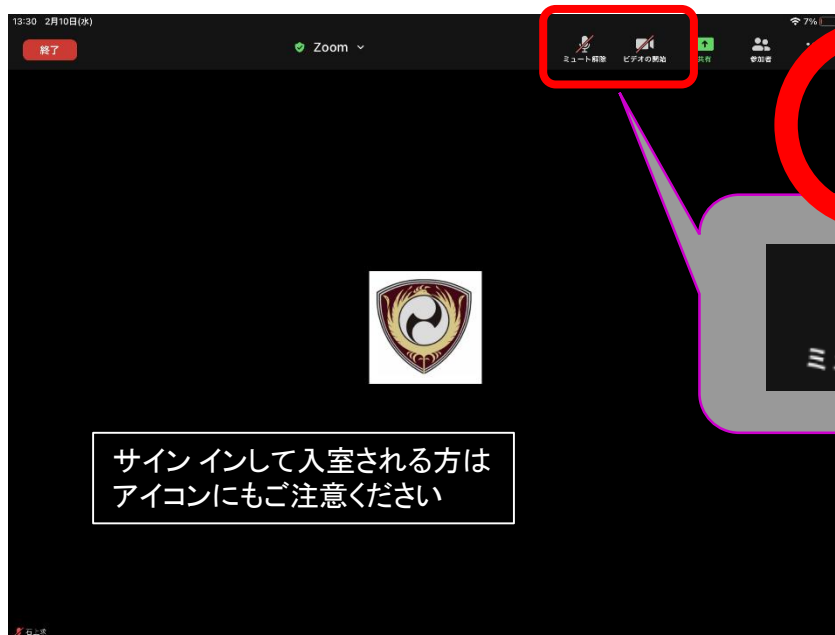
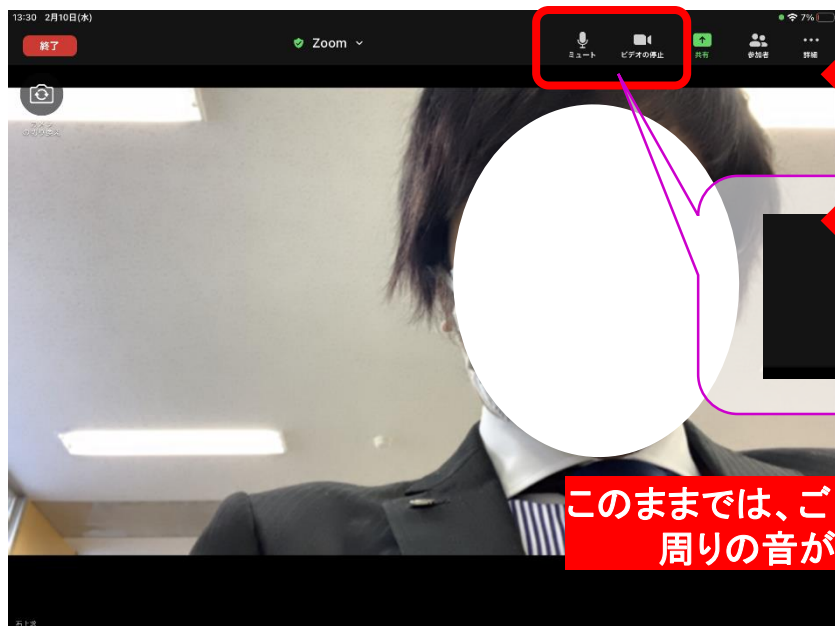
英語通常授業

CLIL授業

習熟度別授業

* 補足 * 「ミュート」「ビデオの停止」

オープンスクール中は「**ミュート**」に設定してください。
また、「**ビデオ付きで参加**」(③参照)をされた方は、「**ビデオの停止**」をしてください。



さいごに

「webオープンスクール」について「ZOOM」のご使用について、ご質問がありましたら、ご遠慮なく学校までお電話ください。

TEL：072-937-4811

月～金⇒8時20分～14時20分

土曜日⇒8時20分～12時10分

2/27（土）

「テスト接続」を行います。（希望者のみ）

「ZOOM」をはじめて使用される方、ご不安がある方等はぜひ
ご利用ください。

① 9:00～10:00

② 12:00～13:00

③ 15:00～16:00

※担当が待機しております

※お一人ずつ接続いたしますので、「待機室」でお待ちいただく場合があります。

※同時間帯、お電話でのご質問も承ります。（072-937-4811）

「テスト接続」 ID・パスコード・URL（①～③共通）

ミーティングID

パスコード

URL

お申込者にお送りしたメールをご確認ください。